

TUTORIEL ELEVE REMISE EN LIGNE D'UN TRAVAIL

- 1- Lorsqu'un enseignant programme un travail à remettre en ligne pour une séance, il apparaît sur la page d'accueil avec la mention « Travail à rendre en ligne ». Il suffit de cliquer dessus pour ouvrir la consigne.

Aucune séance.

Travail à faire Plus de détails

Pour **mardi 17 mars 2020** (donné le 16 mars 2020) —

TECHNOLOGIE

Ouvre le fichier joint, complète-le et renvoie-le en utilisant l'outil de remise en ligne: ☐ Travail à rendre en ligne ?

- 2- Pour récupérer le fichier, il suffit de le télécharger

Vous êtes ici : Détails du travail à faire - TECHNOLOGIE - mardi 17 mars 2020

× Fermer


Ouvre le fichier joint, complète-le et renvoie-le en utilisant l'outil de remise en ligne: **TECHNOLOGIE**

M. COURRIEU

Pour le mardi 17 mars 2020	Donné le lundi 16 mars 2020	Non rendu	Non corrigé
-----------------------------------	-----------------------------	-----------	-------------

Consigne

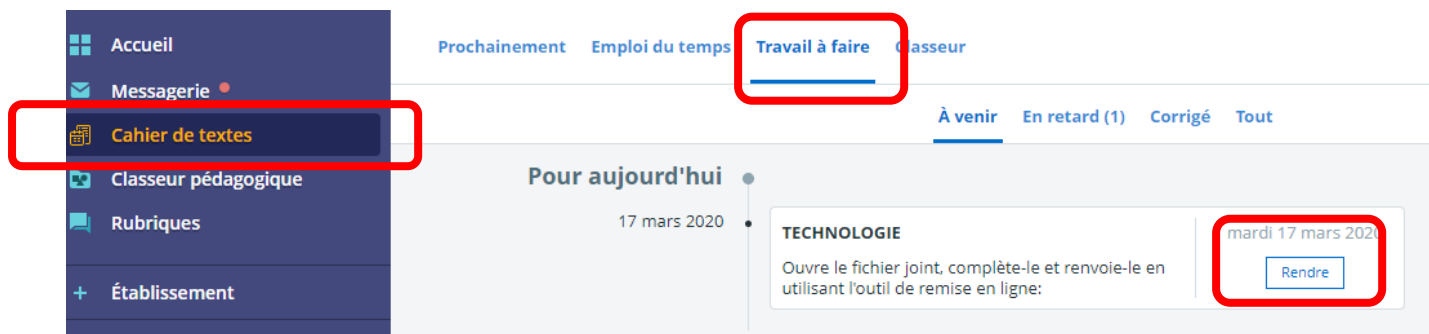
Ouvre le fichier joint, complète-le et renvoie-le en utilisant l'outil de remise en ligne:

 **descriptionminirobot**
Télécharger (.docx, 1.08 Mo)

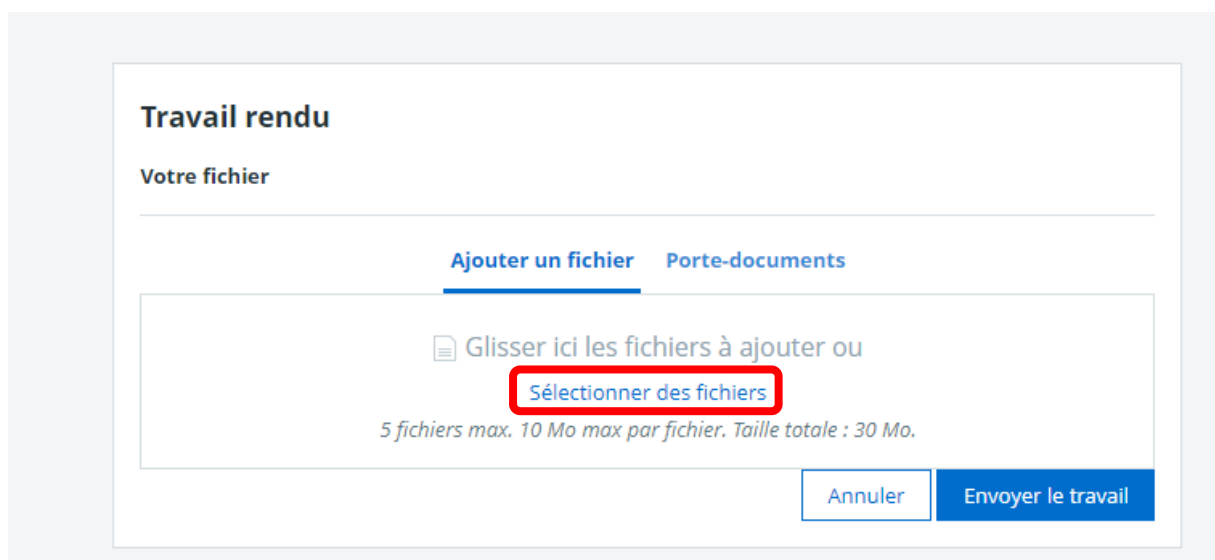
Travail rendu

Votre fichier

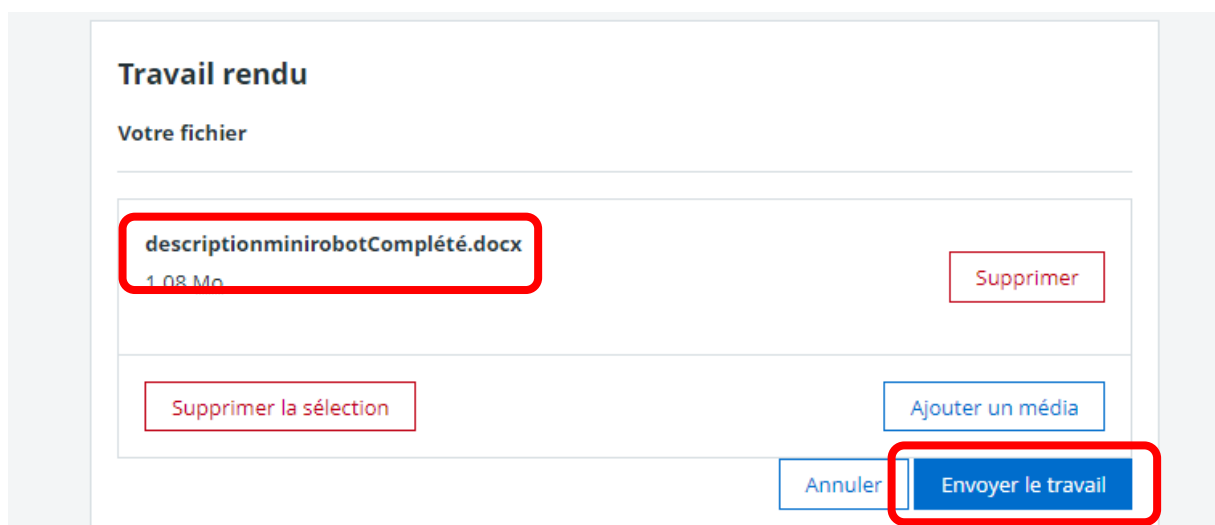
- 3- Après avoir complété le devoir, il faut l'enregistrer sur l'ordinateur, puis aller dans « Travail à faire » du cahier de texte et cliquer sur « Rendre »



- 4- Dans « Travail rendu », cliquer sur « sélectionner des fichiers »



- 5- Quand le fichier est sélectionné, cliquer sur « Envoyer le travail »



6- Lorsque le travail est rendu, il est coché dans la rubrique « Travail à faire »

Cahier de textes

Prochainement Emploi du temps **Travail à faire** Classeur

À venir En retard Corrigé Tout

Votre travail a bien été rendu.

Pour demain

17 mars 2020

TECHNOLOGIE

Ouvre le fichier joint, complète-le et renvoie-le en utilisant l'outil de remise en ligne:

mardi 17 mars 2020 ✓

Filtres

Matières

Toutes les matières ▼

Statut du travail

Fait À faire À remettre en ligne